




GENERALITAT
VALENCIANA

parc natural
de la serra
d'espada



Quadern de Camp
MERAVELLES DEL BOSC
DE SURO



1. ELS ESPAIS NATURALS PROTEGITS DE LA COMUNITAT VALENCIANA



Al nostre territori tenim... Parcs Naturals. Però hi ha altres tipus d'espais **protegits**. Quins són?

-
-

La Comunitat Valenciana presenta una elevada **biodiversitat**. Es protegeix el territori per a conservar els ambients més valuosos i **representatius**.

Envolta amb un cercle el Parc Natural de la Serra d'Espadà

Has visitat altres Parcs Naturals? Quins? Marca'ls també al mapa



Si has visitat altres Parcs Naturals, a vore què saps d'ells. Si encara no els coneixes, amb les pistes que et donem segur que encertes totes les preguntes. Pots repassar el mapa anterior.

Penyagolosa

Antic llac aprofitat per al reg, hàbitat de la rosseta i l'ànec

Hoces del río Cabriel

La seua explotació salina és quasi divina

Chera-Sot de Chera

Precioses cales i moltes torres que vigilen la costa

El Túria

Va seguint un riu que desemboca a València

Les salines de Santa Pola

El seu cim més conegut té molt de «garbo»

La Mata-Torrevel·la

Un desert ple de margallons

Serra d'Irta

Llac d'aigua dolça, d'ullals, d'aus i d'arrossars

Desert de les Palmes

Vols veure un volcà? Doncs hauràs d'anar nedant

Prat de Cabanes-Torreblanca

Als vessants escarpats, trobaràs a la cabra salvatge al teu abast

El Fondo

És un gegant de pedra que a l'hivern es vesteix de neu

El Montgó

Terres de marenys i aiguamolls a la costa de Castelló

Font Roja

Un parc conegut pels seus falçs i ganivets, encara que no tallen

Serra de Mariola

De les seues sureres s'extrau el suro

Tinença de Benifassà

Trobar-se amb el fartet i el samaruc en questa marjal és molt normal

Serra Gelada

Grans penya-segats, que s'endinsen en la mar

Serra d'Espadà

Ben conservat carrascar alacantí, el trobaràs ací

Columbretes

Com diu la cançó, ... «tota a floreeetes».

Puebla de San Miguel

De savines rastres i arbres centenaris, busca'ls al racó més alt

Penyal d'Ifach

Zona humida més meridional de la Comunitat

Marjal de Pegó-Oliva

Paisatges de fonts i pedres, on trobar fòssils és molt fàcil

L'Albufera

Encara que confon el seu nom, no és veritat que face molt de fred

Serra Calderona

Un penyal de calç, amb forma de queixal

2. EL PARC NATURAL DE LA SERRA D'ESPADÀ

Completa la fitxa tècnica del Parc, és com el seu DNI. Si no saps alguna dada, **investiga!!!**

No oblidés la foto! Dibuixa alguna cosa característica de la serra.


Nom:

Data de naixement:

Província:


Superfície (Ha):

Municipis inclosos (19):



Vegetació característica:

Animals que viuen en ell:



IMP !!! PREGUNTAR A CLASSE:

Què té d'especial un Parc Natural?

És el mateix protegir que prohibir?

A què es dediquen els habitants d'Espadà?

És important que visque la gent a la Serra?



PLANEGE LA MEUA VISITA

Si vas a la muntanya hauràs de preparar molt bé la teua motxilla. Tingues en compte l'època de l'any que és i l'oratge que està previst per a eixe dia. Un impermeable pesa poc i pot ser molt útil. **No et deixes l'aigua ni el menjar!**

Tan important és el dus com el que deixes a casa. Oblida el mòbil, l'mp3, la consola i gaudeix del contacte amb la natura.



LA RUTA EN AUTOBÚS



Saps com arribar a la Serra d'Espadà? El punt de trobada és el Centre de Interpretació, que està a Eslida. Traça al mapa el recorregut que vas a fer. Busca a la web els kilòmetres que faràs i el temps que vas a tardar. Pots consultar www.googlemaps.es o www.mappy.es. Potser que el nom del teu municipi no aparegue. No oblidis escriure'li!





EL NOSTRE COMPORTAMENT I LA CONSERVACIÓ

Recorda que estem en un Parc Natural la forma en la que ens comportem en ell influirà en el seu futur. A més a més, segur que en la teua visita trobes a gent que també vol conèixer aquesta serra, compartim l'espai i la responsabilitat de cuidar l'entorn.



Porta la teua mascota controlada, pot molestar a la fauna



Els incendis són molt perillosos. Fes foc només als llocs permesos



Camina pels senders marcats

Evita fer sorolls. Gaudeix dels sons de la natura



No agafes animals, una foto és el millor record



No deixes els teus residus a la muntanya, al poble més proper tindràs contenidors



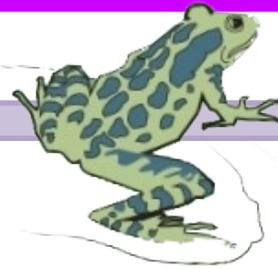
Existeixen dues zones d'acampada al Parc. L'acampada lliure no està pemesa



Observa les plantes sense arrancar-les




4. JA ESTIC AL PARC NATURAL.



EL CENTRE DE INTERPRETACIÓ Espadà i la seua gent

Les persones han fet ús de l'entorn en el que viuen des de sempre. Però és possible que alguns usos hagen canviat o desaparegut o també que existisquen nous aprofitaments.

Et proposem que classifiques els **productes** que s'obtenen **del bosc** i les **activitats** que es realitzen en ell segons siguen **tradicionals** o **actuals**. Organitza-les en les capçades dels arbres



TRADICIONAL



ACTUAL

llenya
carbó vegetal
protecció
cacera
paper
senderisme

cicloturisme
pastura
espeleologia
recollir fruits
fotografia
mel

oli
plantes medicinals
turisme
aigua
suro
esport

Algunes coses poden estar al mateix temps en els dos arbres. Se t'ocorren noves activitats?

IMPORTÀNCIA DELS BOSCOS

Potser has sentit algunes d'aquestes frases sobre els **bosc**s(o és possible que encara ho penses tu...).

...són molt avorrits per què sempre es cremen a l'estiu ...són perillosos, estan plens de bitxos que et poden picar

...són molt incòmodes per què no pots caminar bé. ... estan plens de pedres i plantes que a més a més punxen!
... Donen por ja que s'escolten sorolls estranys i et pots perdre

Crec que he vist un encantador ratolinet....



Rebat aquests arguments mentre expliques els **beneficis** dels boscos.

Per a les plantes

Per als animals

Per a les persones

Per a l'aigua


Per al sòl

Per a l'atmosfera




Disculpeu-me, crec que he de marxar

Muntanya CALCÀRIA



Pega las il·lustracions de flora i fauna corresponents a aquest tipus de sòl

Muntanya de GRES ROIG



Pega les il·lustracions de flora i fauna corresponents a aquest tipus de sòl

5. INVESTIGUE LA VEGETACIÓ

La surera

escriu

En quins països viu?

dibuixa



FULLA

FRUIT

dibuixa


Què necessita per a viure?

escriu

escriu

escriu

Algunes preguntetes, ji, ji!!



El suro



¿Quina part de l'arbre és el suro?

Per a què li serveix el suro a l'arbre?

Per a què es treu el suro?

Investiga les propietats del suro

Quan es fa la treta del suro?

Quin és el seu aprofitament principal?

Amb quina freqüència es treu el suro?

¿Conéixes altres usos?

Altres arbres i arbusts

No penses que en Espadà només hi ha sureres! . La riquesa de la vegetació d'aquest Parc Natural és espectacular. A veure quines espècies de les que et mostrem a continuació veus al teu recorregut. **Quina t'agrada més?**

Arbres forestals



Pi pinastre



Pi blanc



Carrasca



Auró



Servera



Roure



Grèvol



Arboç

Cultius



Garrofer




Olivera



Cirerer



Ametller



Enfiladisses del Parc Natural

Estrat arbustiu



Bruc



Margalló



Estepa blanca



Estepa borrera

Estrat herbaci



Bofarull



Romer



Timó



Sajolida

Plantes enfiladisses



Heura



Arítjol



Lligabosc



Vidalba



[Empty rectangular box for name entry]

(nom)



Nom científic:

Nom popular:

Completa el quadre amb la informació del seu hàbitat, països en els que creixen, usos,...etc.

[Large empty box for drawing the general appearance of the insect]

Dibuixa el seu aspecte general

[Large rounded rectangular box for drawing the habitat, countries, and uses of the insect]

[Large empty box for drawing the leaves of the plant]

Dibuixa les fulles

[Large empty box for drawing the fruit of the plant]

Dibuixa el fruit

Busca alguna curiositat d'aquesta especie:.....

6. QUI VA PER AHÍ?



Als boscos viuen molts animals, però no solen ser fàcils de vore. Fugen de les persones i són uns experts en el camuflatge. **Series capaç de trobar els 8 animals que s'amaguen en aquest bosc?** Acoloreix-los quan els trobes.



* Puedes buscar esta información en el árbol de animales.





RASTRES I PETJADES

Ja has comprovat que varies espècies d'animals busquen recer entre la vegetació, els buits dels arbres o excavant els seus mateixos caus. Si vas en silenci potser que veges algun. Si no és així, estigues atent als rastres que han deixat pel camí. Esperem que t'ajuden els dibuixos que t'adjuntem. Bona sort!



Fagina



Conill



Eriçó



Esquirol



RASTRES I PETJADES



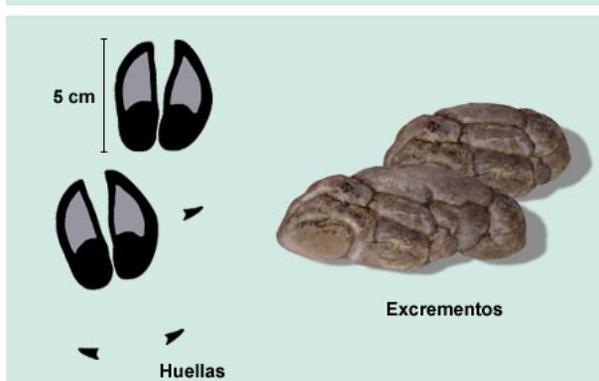
Gat fer




Toixó



Rabosa



Senglar




Geneta



7. EL TEU COMPROMÍS

S'acaba la visita, dins de res a casa. **T'ha agradat vindre a Espadà?** Segur que has après alguna cosa que no sabies. Esperem que hages gaudit, nosaltres estem encantats d'haver-te conegut.

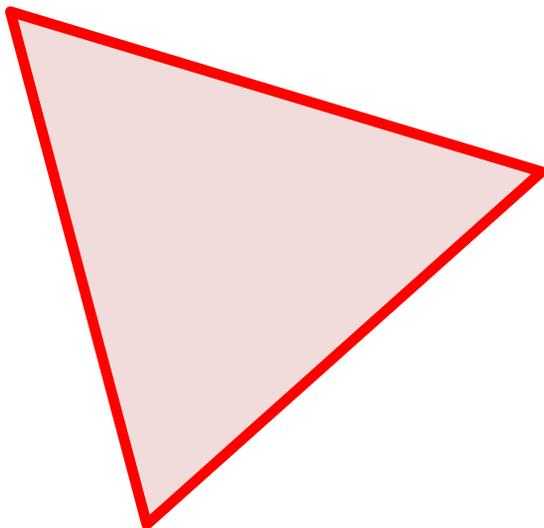


Hauràs comprovat com les nostres accions influeixen en la conservació dels espais naturals que alberguen una rica vida animal i vegetal.

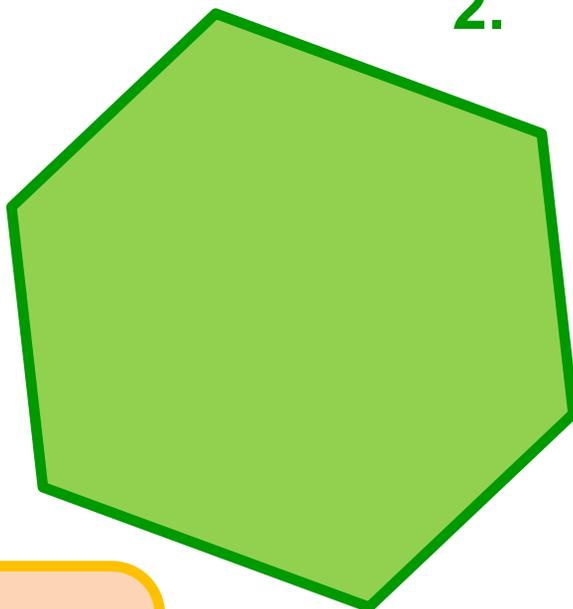
Si vols ser SÚPER-FAN de la Serra de Espadà et proposem el següent:

Pensa 3 accions que et compromets a realitzar per a contribuir a la conservació d'aquest Parc Natural i de la natura en general

1.



2.



3.



CONTACTO

Centro de Interpretación Parque Natural de la sierra de Espadán

Av. Francisco Mondragón, 2. 12528. ESLIDA

 964 71 57 50-679 19 62 94

 parque_espadan@gva.es



**GENERALITAT
VALENCIANA**

